






Descárgate el cartel aquí

CÓMO ACTUAR ANTE UN INCENDIO EN VIVIENDA

Recomendaciones preventivas y de autoprotección



Fuego en
OTRA VIVIENDA
de tu mismo bloque

Fuego en
TU VIVIENDA.
No puedes extinguirlo
PERO PUEDES ESCAPAR

Fuego en
TU VIVIENDA.
No puedes extinguirlo y
NO PUEDES ESCAPAR

1 NO SALGAS por una escalera inundada de humo

2 CIERRA LA PUERTA DE CASA y procura sellar rendijas con toallas o trapos húmedos

3 CIERRA LA VENTANA si el humo entra por ella

4 AVISA AL 112

5 HAZTE VER POR LA VENTANA mientras esperas al operativo de extinción de incendios

1 SAL DE CASA CERRANDO TODAS LAS PUERTAS a tu paso

2 DEJA LA LLAVE PUESTA POR FUERA o **ENTRÉGASELA** a los servicios de emergencia

3 AVISA AL 112

4 PERMANECE CERCA, EN LUGAR SEGURO por si los servicios de emergencia te necesitan

1 ALÉJATE DEL INCENDIO CERRANDO TODAS LAS PUERTAS entre el fuego y tú

2 PONTE A SALVO en la habitación con ventana más alejada del fuego

3 AVISA AL 112

4 HAZTE VER POR LA VENTANA mientras esperas al operativo de extinción de incendios

INSTALA DETECTORES DE HUMO

Son **económicos** y **fáciles** de colocar
Producen una **alerta temprana de fuego**
Salvan vidas



LOCALIZA EL EXTINTOR MÁS CERCANO

Usar **sólo** en conatos o **pequeños fuegos**

No emplearlo en caso de abundante humo



PROTECCIÓN CIVIL | CÓRDOBA
Trabajo en Equipo



Con la colaboración de:
Administrador Fincas
Colegiado de Córdoba